

















# 入院診療計画書

肝細胞癌ラジオ波焼灼術を受けられる ( <<ORIBP\_KANJI>> )様へ

2 部 印 刷  
1 部 : 患者ファイル  
1 部 : 患者様用

病名  年齢  生年月日:  薬剤師   
主治医  受持看護師  病棟  管理栄養士

日付	入院当日		治療後1日目	治療後2日目~4日目
	(治療前)	(治療後)		
目標	治療の必要性和合併症について理解できる		痛みがなく過ごせる	退院後の生活に不安がない
食事	昼食より絶飲食となります 	終了4時間後から、水分・食事がとれます 	治療食です 	
安静度	治療前まではフリーベッドで移動します	終了後、4時間はベッド上安静です それ以外はなるべくベッド上で安静です 	自由です 	
排泄	検査前に排尿を済ませておいて下さい (検査直前に声を掛けます) 	安静解除後、トイレ歩行できます	自由です 	
清潔	午前中は入浴できます	入浴できません 	看護師が身体を拭きにまいります 	シャワー浴・入浴できます 
検査			朝、採血があります 	3~4日目にCT検査があります 
治療	検査前(12:30~13:00)より左腕に点滴をします 治療の前に痛み止めの薬を注射します 	治療が終わって4時間後まで1本の点滴をします 抗生剤の点滴もあります 	わからない事や不安な事など、病棟スタッフまでお気軽にお尋ね下さい。 	
処置	シャツは脱いでおいて下さい (検査直前に声を掛けます) 	4時間後にガーゼをカット絆に貼りかえます 治療後4時間までは 血圧・体温・脈拍の測定を数回します 		カット絆をはずします 
説明	検査は午後からになります 呼び出しがありましたら、ベッドのまま詰所の処置室に移動します 検査について主治医より説明があります  入院後使用する薬剤について薬剤師より説明があります 		食事について、栄養士による食事の説明があります 	CT検査の結果により退院となります 次回診察日についての説明があります ( <span style="background-color: #e0f0ff; padding: 2px 10px;"></span> 月 <span style="background-color: #e0f0ff; padding: 2px 10px;"></span> 日 ) 

\* 上記内容は、現時点で考えられるものであり、今後検査等を進めていくにしたがって変わることもありますのでご了承ください

私は、上記診療行為について、主治医から十分な説明を受けました。

\* ご質問等ございましたら、お気軽にスタッフへ声を掛けて下さい。

◇総合的な機能評価◇  評価対象外

・ 日常生活動作	<input type="checkbox"/> 問題なし	<input type="checkbox"/> 要経過観察
・ 認知機能	<input type="checkbox"/> 問題なし	<input type="checkbox"/> 要経過観察
・ 意欲	<input type="checkbox"/> 問題なし	<input type="checkbox"/> 要経過観察

※ 特別な栄養管理の必要性  有 患者又は親権者・親族等サイン  無

( 続柄  )

